



Como apagar um cadastro de estágio

Apagando um estágio:

Clicar em Editar informações do cadastro: Clicar no símbolo 




#	Tipo	Estagiário	Situação do Estagiário	Situação da Matrícula no Período	Campus	Concedente	Professor Orientador	Data de Início	Data Prevista para Encerramento	Data do Encerramento	Aditivos Contratuais
Q	Estágio	Leticia [REDACTED]	Matriculado	Matriculado	SPO	Companhia de Saneamento Básico do Estado de São Paulo SABESP (43.776.517/0001-80)	Daniel [REDACTED]	03/07/2017	22/02/2019	-	

Apagar informações de Cadastro de Estágio: clicar em apagar, no canto inferior direito da tela de edição

Relação de Atividades do Estágio

Inserir cada uma das atividades que será desenvolvida pelo estagiário.

Esta relação de atividades será utilizada para a elaboração dos relatórios de atividades de estágio do supervisor e do estagiário.


	Descrição	Apagar?
12261	CONFORME DOCUMENTOS DIGITALIZADOS.	

Adicionar outro(a) Atividade do Estágio

Salvar

Salvar e adicionar outro(a)

Salvar e continuar editando



Apagar

Imprimir | Topo da página

Revision #1

Created 4 October 2019 18:19:17 by Afonso Gomes Tininis

Updated 18 March 2021 18:29:42 by Afonso Gomes Tininis